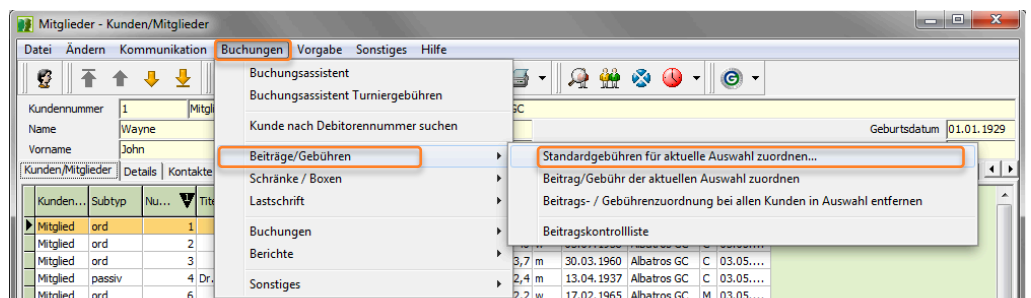


## FAQ | MitgliederVerwaltung

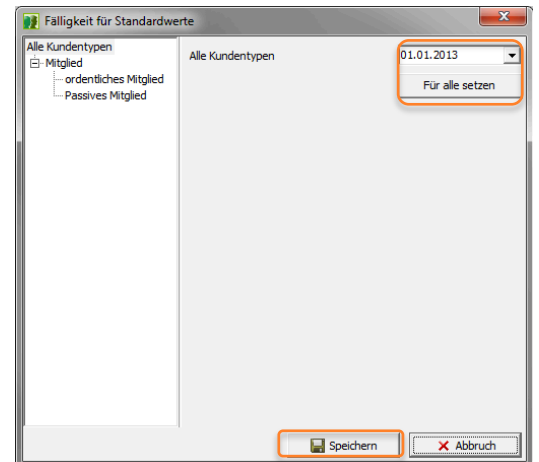
### Wie weist man allen Kunden Standardgebühren zu

1 [1]

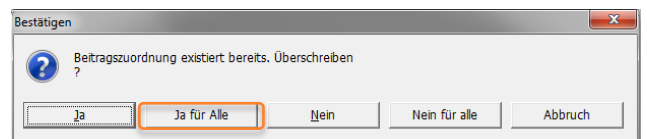
1. Wählen Sie in der Menüleiste „Buchungen“. In der aufklappenden Auswahl klicken Sie auf „Beiträge/Gebühren“ und wählen „Standardgebühren für aktuelle Auswahl zuordnen...“. (Müssen vorab Mitglieder ausgewählt werden???)



2. Ein neues Fenster erscheint. Oben rechts neben der Liste aller Kundentypen setzen Sie ein Datum fest für die nächste Fälligkeit. Klicken Sie „Für alle setzen“ und dann „Speichern“.



3. Ein neues Fenster erscheint. Bestätigen Sie „Beitragszuordnung existiert bereits. Überschreiben?“ mit „Ja für alle“.



4. Der Vorgang startet und es kann ein paar Minuten dauern, wie lange, hängt von der Menge der Kunden ab. Während des Vorgangs zeigt ein neues Fenster den Status an, das automatisch wieder verschwindet, sobald der Vorgang abgeschlossen ist.

